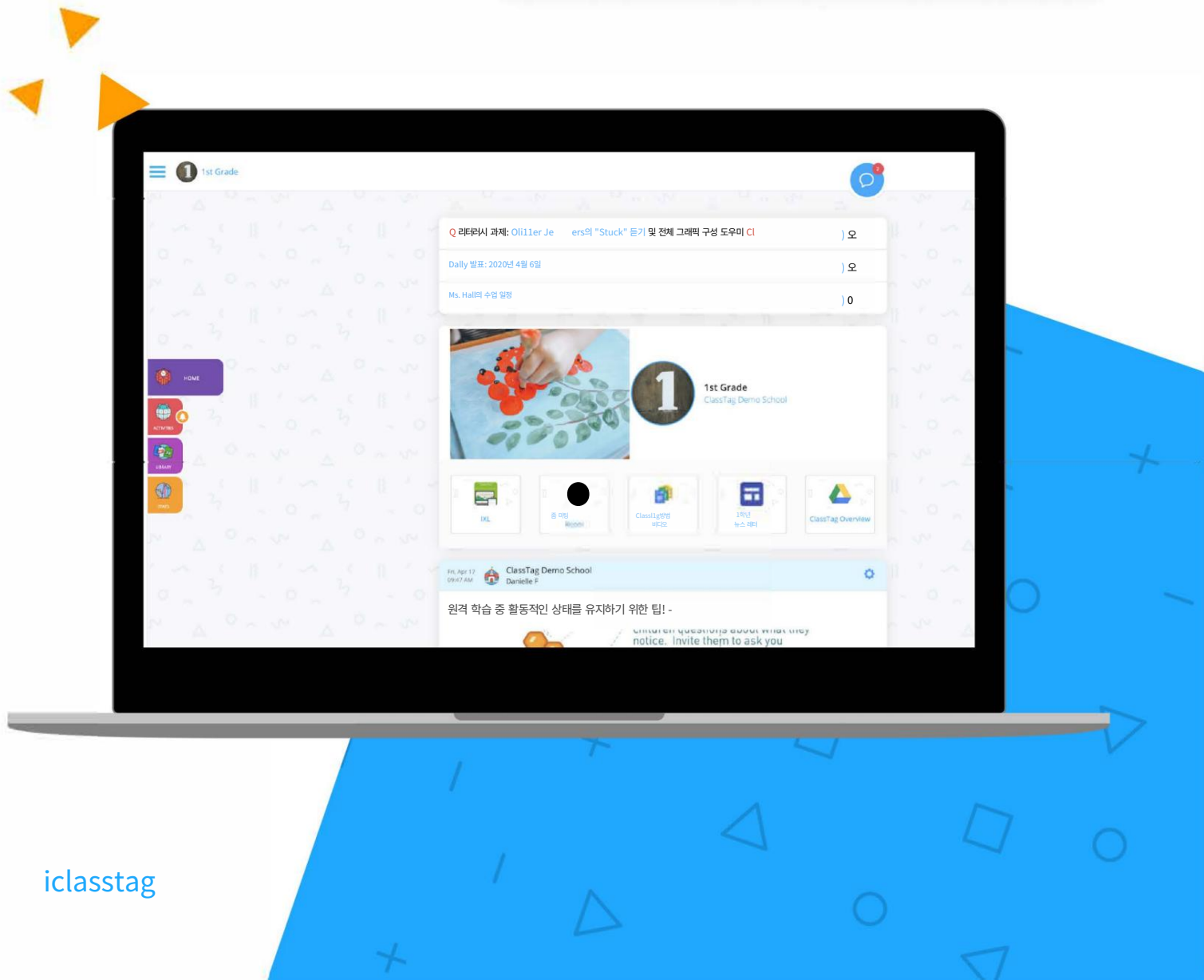


학부모 보기 및 설정

부모가 ClassTag에 가입하면 ClassTag 계정을 탐색하는 방법과 계정 설정에 액세스하는 위치를 아는 것이 도움이 됩니다. 필요에 맞게 몇 가지 설정만 수정하면 클래스 태그를 더 자주 사용하고 자녀의 교실 / 과외 활동에서 발생하는 커뮤니케이션 및 활동에 대해 더 최신 정보를 얻을 수 있습니다.

부모는 할 수 있습니다

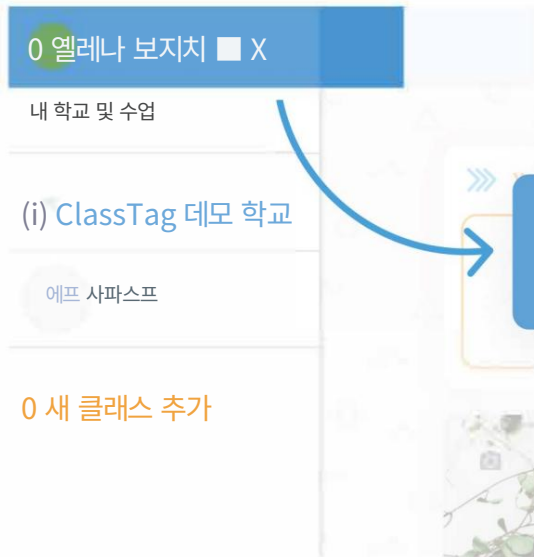
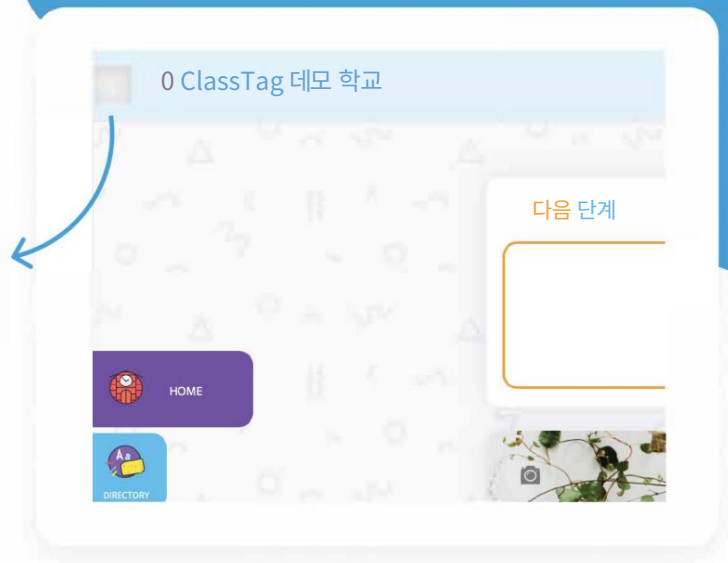
- 계정 및 커뮤니케이션 설정 수정 • 교사에게 메시지 보내기
- 교실 공지사항 보기
- "활동"에서 예정된 이벤트 보기
- 일반적으로 사용되는 링크 및 고정 공지에 액세스
- 자신의 참여 통계 보기
- 라이브러리 탭을 클릭하여 문서, 사진 및 비디오에 액세스하고 봅니다.



부모 설정 옵션:

부모는 부모의 ClassTag 페이지 왼쪽 상단에 있는 "프로필 설정"을 선택하여 설정 및 기본 설정에 액세스할 수 있습니다.

이 옵션을 찾으려면 세 줄을 클릭하여 사이드바를 연 다음 설정(톱니바퀴) 아이콘을 선택합니다.





"내 프로필"에서 부모는 다음을 수행할 수 있습니다.

1. 성과 이름 추가 및 수정

2. 프로필 사진 추가

3. 교사인 경우 교실을 만들고 학교 지도자인 경우 학교를 주장합니다.

0 내 프로필

프로필 설정



이름

엘레나

성

보지치

바이오

변경 사항을 저장하다

"내 가족"에서 부모는 다음을 수행할 수 있습니다.

1. 클래스 태그에서 연결된 모든 하위 항목 보기

비. 공동 부모 참조

학부모 / 보호자 정보는 긴급 카드 업데이트를 완료하여 Aspen 학부모 / 학생 포털을 통해 변경할 수 있습니다.



나의 가족

프로필 설정



내 프로필



수업

아이들



악셀

ClassTag 데모스쿨 1학년 1학년

0

공동 부모



Jack L

다나엘+parent6@classtag.com

0

이메일 또는 휴대폰 번호를 입력하여 공동부모 초대

부모:

☐ 악셀

영어 v

취소 - ,,,

부모가 커뮤니케이션 설정을 편집하려면 클래스 태그 페이지의 왼쪽 상단 모서리에 있는 세 줄을 클릭하여 시작하십시오.

그런 다음 '계정 설정'을 선택합니다. 편집할 수 있는 탭은 "계정 정보"와 "커뮤니케이션"의 두 가지 탭입니다.



"계정 정보"에서 부모는 다음을 수행할 수 있습니다.

1. 로그인 및 통신 기본 설정 편집

비. 모국어 정보는 Aspen 에 나열된 항목에 따라 결정됩니다 .

@계정 정보

계정 설정

배송정보	@ 커뮤니케이션
이메일 <input type="text" value="jelena@kroonstudio.com"/>	
휴대전화 <input type="text" value="+1 XXX-XXX-XXXX"/>	
비밀번호 <input type="password"/>	
집 전화번호(선택사항) <input type="text"/>	
언어 <input type="text" value="영어"/>	



"커뮤니케이션"에서 부모는 다음을 수행할 수 있습니다.

1. 선호하는 알림 기본 설정 결정

2. 그들의 빈도를 결정하십시오 의사소통

3. 클래스 태그 지원 메신저 버튼 활성화 또는 비활성화

이 옵션을 사용하면 클래스 태그 지원 팀원에게 직접 액세스할 수 있습니다.



커뮤니케이션

계정 설정

@ 계정 정보

배송 정보

통지 방법

이메일

보내줘:

|| 활동 알림

|| 일일 요약

☐ 약속만 @ 모든 것

|| 주간 요약

|| 가입 알림

|| 발표 및 메시지

|| 댓글 알림

@ 팔로우만

☐ 모든 댓글

선호하는 통신 방법, 이메일, 앱, SMS 또는 없음을 선택하십시오.